



プロジェクト



プロジェクトの作成

プロジェクト管理

クリック

表示モード

👤 教員

👥 学生

①



プロジェクト作成

インポート

プロジェクトを削除しました。

提出済みの回答の確認や、採点・成績の登録は管

プロジェクトはありません。

作成したいプロジェクト
の形式を選択

②

プロジェクト作成

課題の提出方法を選択してください。(提出方法は後から変更できません)

◆ チームで課題を提出

チームに所属しているメンバーの1人が代表で課題を提出します。
提出物は、チームメンバー全員のポートフォリオに保存されます。

◆ 個人で課題を提出

課題の提出は個人で行います。
提出物は、提出した学生のポートフォリオに保存されます。



プロジェクトの作成

プロジェクト作成 (チームで課題を提出)

プロジェクトタイトル

Team-Based Project

※入力必須

受付開始日時

2019-12-16 13:35

受付終了日時

2019-12-31 13:35

チームスレッドの閲覧設定

- ☒ 自分が所属しているチームのみ閲覧できる
 - ☐ プロジェクトに参加しているコースメンバーは、全てのチームを閲覧できる
- ※教員は、全てのチームを閲覧できます。

提出物の閲覧設定

- ☒ プロジェクトに参加しているコースメンバー全員が閲覧・コメント可
- ☐ 課題を提出したチーム同士で閲覧・コメント可

学生による再提出の許可

- ☒ 再提出を許可しない
 - ☐ 再提出を許可する
- ※担当教員は設定に関わらず、学生のレポートを再提出させることができます

課題に関する説明

リッチテキスト

HTMLの編集



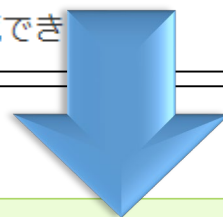
重要



プロジェクトの作成

チームスレッドの閲覧設定

- ☐ 自分が所属しているチームのみ閲覧できる
- ☒ プロジェクトに参加しているコースメンバーは、全てのチームを閲覧できる
- ※教員は、全てのチームを閲覧できる



🗨️ Bチーム：チームスレッド

課題に関する説明

商品の一つ決め、授業で学んだ用語を活用しながら、マーケティング戦略を立ててください。

受付期間 2019-12-20 13:00:00～2020-12-31 13:00:00

提出方法 チームで提出

閲覧設定 プロジェクトに参加しているコースメンバーは、全てのチームを閲覧できる

提出物 プロジェクトに参加しているコースメンバー全員が閲覧・コメント可

学生による再提出の許可 再提出を許可する

チームリスト

▶ Aチーム

▶ Bチーム

▶ Cチーム

▶ Dチーム

選択可能

👤 Bチームのメンバー

▶ アジア 花子

▶ 太平洋 三郎

🔗 チームの進行状況に戻る

コメントの表示

更新順 ツリー

全1件

1

今日のミーティングはどこでしますか。

👤

図書館(はい)かがでしょうか。

太平洋 三郎 2020-02-06 15:15:58

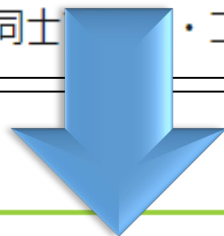
他チームのスレッドに記載されているコメントが確認できる



プロジェクトの作成

提出物の閲覧設定

- ☒ プロジェクトに参加しているコースメンバー全員が閲覧・コメント可
- ☐ 課題を提出したチーム同士のみ閲覧・コメント可



Bチーム：提出物の確認

[チームスレッドに戻る](#)

課題に関する説明

商品を決め、授業で学んだ用語を活用しながら、マーケティング戦略を立ててください。

受付期間 2019-12-20 13:00:00～2020-12-31 13:00:00

提出方法 チームで提出

閲覧設定 プロジェクトに参加しているコースメンバーは、全てのチームを閲覧できる

提出物 プロジェクトに参加しているコースメンバー全員が閲覧・コメント可

学生による再提出の許可 再提出を許可する

Bチームが提出した課題（提出日時：2020-02-06 15:36）



Bチーム：Assignment.pptx - 太平洋 三郎 2020-02-06 15:36

チームリスト

- ▶ Aチーム
- ▶ Bチーム
- ▶ Cチーム
- ▶ Dチーム

選択可能

Bチームのメンバー

- ▶ アジア 花子
- ▶ 太平洋 三郎

[提出状況一覧に戻る](#)

プロジェクトの提出有無とは関係なく、他チームの提出物が閲覧可能

プロジェクトの作成

学生による再提出の許可

☐ 再提出を許可しない

☒ 再提出を許可する

※担当教員は設定せず、学生のレポートを再提出させることができます

Aチーム：提出物の確認

[チームスレッドに戻る](#)

課題に関する説明

商品の一つ決め、授業で学んだ用語を活用しながら、マーケティング戦略を立ててください。

受付期間 2019-12-20 13:00:00～2020-12-31 13:00:00

提出方法 チームで提出

閲覧設定 プロジェクトに参加しているコースメンバーは、全てのチームを閲覧できる

提出物 プロジェクトに参加しているコースメンバー全員が閲覧・コメント可

学生による再提出の許可 再提出を許可する

チームリスト

▶ Aチーム

▶ Bチーム

▶ Cチーム

▶ Dチーム

Aチームのメンバー [アクセス状況](#)

▶ 立命 太郎

▶ 太平洋 学

[提出状況一覧に戻る](#)

Aチームが提出した課題（提出日時：2020-02-06 15:48）



Aチーム：Assignment.pptx - 立命 太郎 2020-02-06 15:48

[提出取消\(再提出する\)](#) ?

コメントを書く

提出した課題を取り消し、再提出が可能







チームメンバーの管理


プロジェクト管理


表示モード 👤 教員 👥 学生


📄 プロジェクト作成 インポート


提出済みの回答の確認や、採点・成績の登録は管理メニュー  から行ってください。


No.▲	タイトル	期間	公開/非公開 ?	提出	管理
3	Team-Based Project	受付中 2019-10-18 13:00~ 2020-05-13 13:00	 公開中 	1 チーム	


 プロジェクト課題を一括エクスポート


 編集

 チーム管理

 エクスポート

 提出状況(個別に確認)

 成績管理(エクセルで採点)

 削除

① クリック

② クリック



チームメンバーの管理

 **Group Project** [課題に関する説明]

▶ 過去に作成したチームを利用する

チーム作成

チームに登録するユーザを選択してください。(チーム未登録者 11:名)

New

Aチーム

① チーム名を入力

<input type="checkbox"/>	氏名	学籍番号		所属チーム
<input checked="" type="checkbox"/>	立命 太郎		履修生	
<input type="checkbox"/>	アジア 清子		履修生	
<input type="checkbox"/>	太平洋 学		履修生	
<input type="checkbox"/>	アジア 花子		履修生	
<input type="checkbox"/>	太平洋 三郎		履修生	
<input type="checkbox"/>	立命 舞子		履修生	
<input type="checkbox"/>	アジア 一郎		履修生	
<input type="checkbox"/>	太平洋 桃子		履修生	
<input type="checkbox"/>	立命 奈々子		履修生	
<input type="checkbox"/>	立命 千代子		履修生	
<input type="checkbox"/>			担当教員	

② チームに所属するメンバーをチェック

プレビュー

作成

③ クリック



チームメンバーの管理

新しいチームを作成しました。

チーム作成

チームに登録するユーザを選択してください。(チーム未登録者 9:名)

No. 10 : Aチーム (2 名)



変更



[プロジェクト管理に戻る](#)

New

Bチーム

②

チーム名を入力

<input type="checkbox"/>	氏名	学籍番号		所属チーム
<input type="checkbox"/>	立命 太郎		履修生	Aチーム
<input type="checkbox"/>	アジア 清子		履修生	Aチーム
<input checked="" type="checkbox"/>	太平洋 学		履修生	
<input type="checkbox"/>	アジア 花子		履修生	
<input type="checkbox"/>	太平洋 三郎		履修生	
<input type="checkbox"/>	立命 舞子		履修生	
<input type="checkbox"/>	アジア 一郎		履修生	
<input type="checkbox"/>	太平洋 桃子		履修生	
<input type="checkbox"/>	立命 奈々子		履修生	
<input type="checkbox"/>	立命 千代子		履修生	
<input type="checkbox"/>				

①

作成されたチームを確認

③

チームに所属するメンバーをチェック

プレビュー

作成

④

クリック



チームメンバーの管理

新しいチームを作成しました。

チーム作成

チームに登録するユーザを選択してください。(チーム未登録者 1:名)

New

Fチーム

<input type="checkbox"/>	氏名	学籍番号		所属チーム
<input type="checkbox"/>	立命 太郎		履修生	Aチーム
<input type="checkbox"/>	アジア 清子		履修生	Aチーム
<input type="checkbox"/>	太平洋 学		履修生	Bチーム
<input type="checkbox"/>	アジア 花子		履修生	Bチーム
<input type="checkbox"/>	太平洋 三郎		履修生	Cチーム
<input type="checkbox"/>	立命 舞子		履修生	Cチーム
<input type="checkbox"/>	アジア 一郎		履修生	Dチーム
<input type="checkbox"/>	太平洋 桃子		履修生	Dチーム
<input type="checkbox"/>	立命 奈々子		履修生	Eチーム
<input type="checkbox"/>	立命 千代子		履修生	Eチーム
<input type="checkbox"/>			担当教員	

プレビュー

作成

No. 5 : Aチーム (2 名)



変更



No. 6 : Bチーム (2 名)



変更



No. 7 : Cチーム (2 名)



変更



No. 8 : Dチーム (2 名)



変更



No. 9 : Eチーム (2 名)



変更



作成したチームを消す

プロジェクトに戻る

チームメンバーを変更



過去に作成したチームの利用

過去に作成したチームを利用する



クリック

チーム作成

チームに登録するユーザを選択してください。(チーム未登録者 11:名)

New

Aチーム

<input type="checkbox"/>	氏名	学籍番号		所属チーム
<input type="checkbox"/>	立命 太郎		履修生	
<input type="checkbox"/>	アジア 清子		履修生	
<input type="checkbox"/>	太平洋 学		履修生	
<input type="checkbox"/>	アジア 花子		履修生	
<input type="checkbox"/>	太平洋 三郎		履修生	
<input type="checkbox"/>	立命 舞子		履修生	
<input type="checkbox"/>	アジア 一郎		履修生	
<input type="checkbox"/>	太平洋 桃子		履修生	
<input type="checkbox"/>	立命 奈々子		履修生	
<input type="checkbox"/>	立命 千代子		履修生	
<input type="checkbox"/>			担当教員	

プレビュー

作成



過去に作成したチームの利用

過去に作成したチームを利用する

プロジェクトを選択して、「チーム作成」をクリックしてください。

タイトル	
<input type="radio"/> Group Project [確認]	① クリック

チーム作成

キャンセル

② クリック